

# BOLETO ESTUDIANTIL

## Instructivo

El beneficio consiste en la precarga tu usuario SUBE de un monto aproximado de 45 boletos mínimos de colectivo, para utilizar en cualquier servicio público de transporte.

### REQUISITOS

- Ser estudiante regular.
- Vivir a más de 2km de la UNGS.
- No poseer título terciario o universitario previo.

### ¿CÓMO SE OBTIENE?

- La inscripción se realiza por el sistema Guaraní.
- La acreditación de la primera carga puede demorarse hasta un mes.
- Cada mes recibirás un mail con la confirmación de la disponibilidad del beneficio.
- Deberás pasar por una terminal SUBE para que se acredite la carga en tu tarjeta.

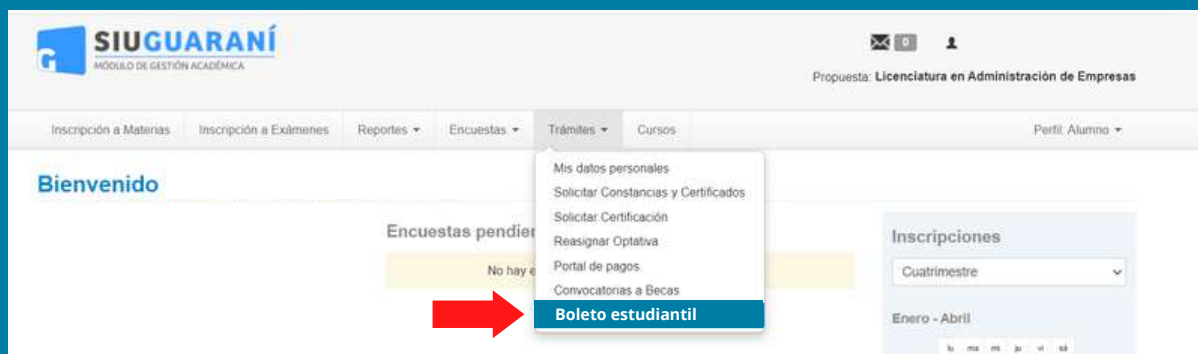
**Si ya recibiste el beneficio años anteriores no necesitás volver a solicitarlo**



## ANTES DE CARGAR EL FORMULARIO

- ✓ La carga del formulario tiene un tiempo límite de 20 min.
- ✓ Necesitarás una SUBE registrada a tu nombre. Podés registrarla en [www.argentina.gob.ar/sube](http://www.argentina.gob.ar/sube)
- ✓ Se te solicitará tu número de CUIT y el Nro. de la SUBE

1. Entrá al sistema de SIU Guaraní con tu usuario y contraseña
2. Seleccioná la solapa de TRÁMITES y opción BOLETO ESTUDIANTIL.



3. Corroborá que tus datos y en especial **tu mail** sean correctos.
4. Aceptá las condiciones y clickeá INICIAR TRÁMITE DE BOLETO ESTUDIANTIL

8. **Completá TUS DATOS PERSONALES.** Los items con \* son OBLIGATORIOS

9. **ACEPTÁ los términos y condiciones.**

### Datos del Alumno

* Fecha de Nacimiento	* CUIL (Solo números)
<input type="text" value="Fecha de Nacimiento"/>	<input type="text" value="CUIL"/>
* E-mail	* Teléfono / Celular
<input type="text" value="E-mail"/>	<input type="text" value="Teléfono / Celular"/>

### Dirección

* Provincia	* Partido
<input type="text" value="Provincia"/>	<input type="text" value="Partido"/>
* Ciudad	* Código postal
<input type="text" value="Ciudad"/>	<input type="text" value="Código postal"/>
* Calle	* Numero
<input type="text" value="Calle"/>	<input type="text" value="Numero"/>
Piso	Depto.
<input type="text" value="Piso"/>	<input type="text" value="Depto."/>

### Datos de la Madre

Apellido	Nombre
<input type="text" value="Apellido"/>	<input type="text" value="Nombre"/>
Tipo de documento	Nro.
<input type="text" value="Seleccionar"/>	<input type="text" value="Numero de documento"/>
CUIL (Solo números)	
<input type="text" value="CUIL"/>	


### Datos del Padre

Apellido	Nombre
<input type="text" value="Apellido"/>	<input type="text" value="Nombre"/>
Tipo de documento	Nro.
<input type="text" value="Seleccionar"/>	<input type="text" value="Tipo de documento"/>
CUIL (Solo números)	
<input type="text" value="CUIL"/>	

### Actividad Laboral

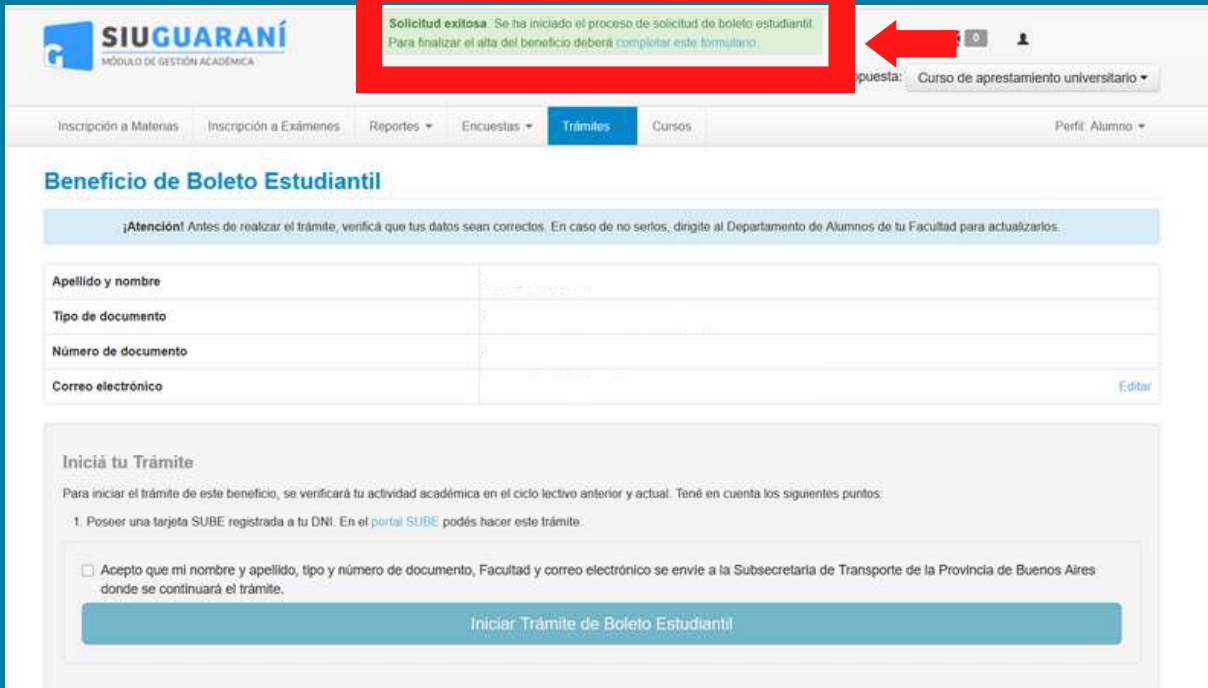
☐ ¿Trabaja?

☒ Acepto los términos y condiciones



Te quedan 18 minutos para

5. Una vez que inicies el trámite, aparecerá en la parte superior de la pantalla un recuadro de color verde. Clickeá **“COMPLETAR ESTE FORMULARIO”**.

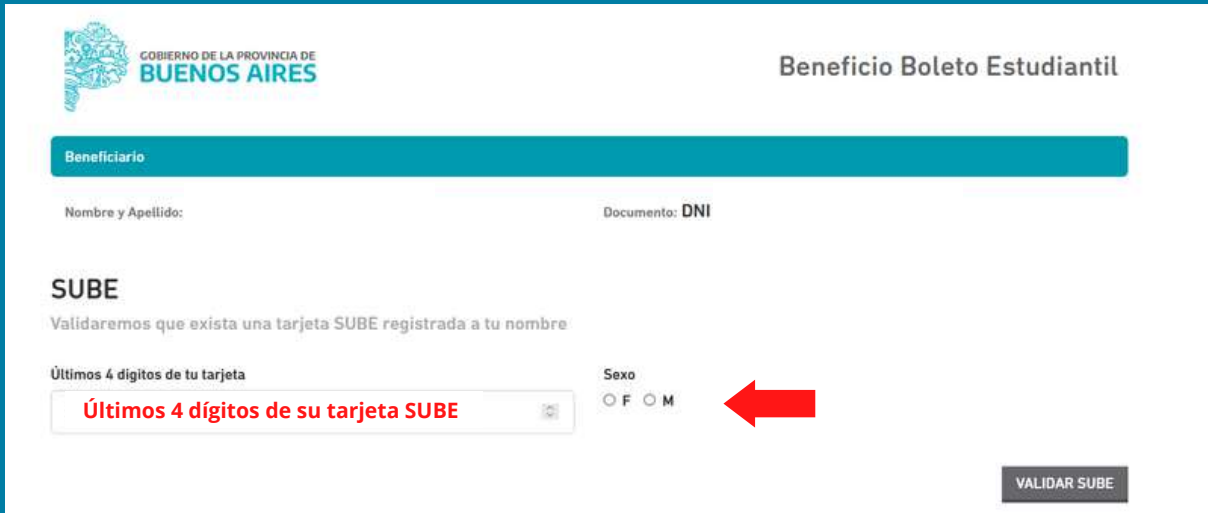


The screenshot shows the SIUGUARANI portal interface. At the top, a green notification box states: "Solicitud exitosa. Se ha iniciado el proceso de solicitud de boleto estudiantil. Para finalizar el alta del beneficio deberá completar este formulario." A red arrow points to this box. Below the notification, a navigation bar includes links for "Inscripción a Materias", "Inscripción a Exámenes", "Reportes", "Encuestas", "Trámites" (highlighted), and "Cursos". The main heading is "Beneficio de Boleto Estudiantil". A warning message reads: "¡Atención! Antes de realizar el trámite, verifiqué que tus datos sean correctos. En caso de no serlos, dirígete al Departamento de Alumnos de tu Facultad para actualizarlos." Below this is a form with fields for "Apellido y nombre", "Tipo de documento", "Número de documento", and "Correo electrónico". A section titled "Iniciá tu Trámite" provides instructions and a checkbox to accept terms. A large blue button labeled "Iniciar Trámite de Boleto Estudiantil" is at the bottom.

6. Ingresarás automáticamente a la página del Ministerio de Transporte de la Provincia de Buenos Aires

7. Cargar los últimos 4 NÚMEROS DE TU TARJETA SUBE

**IMPORTANTE: La tarjeta SUBE debe estar a tu nombre.**



The screenshot shows the "Beneficio Boleto Estudiantil" page on the Buenos Aires Government website. It features a teal header with the logo and the text "GOBIERNO DE LA PROVINCIA DE BUENOS AIRES". The main heading is "Beneficio Boleto Estudiantil". Below this is a section titled "Beneficiario" with a form for "Nombre y Apellido" and "Documento: DNI". A section titled "SUBE" states: "Validaremos que exista una tarjeta SUBE registrada a tu nombre". It includes a field for "Últimos 4 dígitos de tu tarjeta" (with a red arrow pointing to it) and a "Sexo" field with radio buttons for "F" (Female) and "M" (Male). A "VALIDAR SUBE" button is at the bottom right.

10. **CORROBORÁ** tus datos personales.

11. **ACEPTÁ** los requisitos que solicita la Provincia de Buenos Aires para otorgar el beneficio del Boleto Estudiantil.

12. **CONFIRMÁ** el trámite.



GOBIERNO DE LA PROVINCIA DE  
**BUENOS AIRES**

Beneficio Boleto Estudiantil

Beneficiario

Nombre y Apellido: XXXXXXXXXXX

Documento: DNI: XXXXXXXXXXX

SUBE

XXXXXXXXXX

Datos del Alumno

Sexo: XXXXXXXXXXX

Mail: XXXX@XXXXX

Fecha de Nacimiento: XXXXXXXXXXX

Teléfono / Celular: XXXXXXXXXXX

CUIL: XXXXXXXXXXX

Dirección

Provincia: XXXXXXXXXXX

Calle: XXXXXXXXXXX

Partido: XXXXXXXXXXX

Numero: XXXXXXXXXXX

Ciudad: XXXXXXXXXXX

Piso: XXXXXXXXXXX

Código postal: XXXXXXXXXXX

Depto: XXXXXXXXXXX

Datos de la Madre

Apellido:

Nro.:

Nombre:

CUIL:

Tipo de documento: DNI

Datos del Padre

Apellido:

Nro.:

Nombre:

CUIL:

Tipo de documento:

Trabajo


☐ ¿Trabaja?

☒ Comprendo que los datos informados tienen carácter de Declaración Jurada y son verdaderos  
Favor, antes de confirmar revise bien los datos registrados, ya que los mismos no podrán ser modificados luego de confirmado este último paso.


☒ Declaro que resido en la Provincia de Buenos Aires, a una distancia mayor a dos mil metros (2.000 mts) del establecimiento educativo al que concurro.

☒ Declaro no poseer título Universitario o Terciario.

☒ Declaro tener aprobadas como mínimo tres (3) materias durante el año anterior y una (1) materia en el semestre inmediatamente anterior, o actividad académica similar. (No aplica para Ingresantes)



CONFIRMAR

 Te quedan x minutos para terminar el trámite

**13. Por último, aparecerá el resumen de todos los datos cargados con TU NÚMERO DE TRÁMINTE. Recordá guardarlo para cualquier consulta que debas realizar.**

Datos del Padre

Apellido:

Nro.

Nombre:

CUIL:

Tipo de documento:

Trabajo

☐

Número de Trámite

T364054771647537958

IMPORTANTE

Recibirás una notificación mediante correo electrónico cuando la precarga esté disponible para que puedas activarla en una Terminal de Autoservicio SUBE.

IMPRIMIR DESDE LA WEB



## PREGUNTAS FRECUENTES



### ¿Cómo funciona?

El beneficio consiste en la precarga en tu usuario SUBE de un monto aproximado a 45 boletos mínimos de colectivo, que podrás utilizar en cualquier servicio público de transporte.

La primer carga puede demorarse hasta un mes.



### Ya me inscribí ¿y ahora?

Cada mes, recibirás un mail con la confirmación de la disponibilidad del beneficio.

Deberás pasar por una terminal SUBE para que se acredite la carga en tu tarjeta.

Si por dos meses no acreditas el saldo en tu tarjeta SUBE, el beneficio se dará de baja y deberás solicitar la reincorporación.



## ¿Qué hago? Aparece la leyenda **"el beneficio ya fue asignado pero que se encuentra deshabilitado"**

Puede que tengas inscripciones previas en otra Universidad o que hayas excedido el tiempo de carga del Formulario de inscripción.

**Solución:** Deberás solicitar que se actualicen tus registros previos a través del formulario de reclamos del Boleto Estudiantil de la página Ministerio de Transporte de la Provincia de Buenos Aires.  
Por mail te darán una respuesta.



## ¿Qué hago? **"No cargué los colectivos correctos y necesito cambiarlo"**

No necesitás corregir esta información. La definición de los colectivos es solo declaratoria, el crédito lo podrás utilizar en cualquier línea de colectivo, subte o tren.